

Registro de Solicitud de Abono en Cuenta

a través de la Web para Trámites de Prestaciones

- Trámites de Jubilación
- Trámites de Invalidez

DESCARGUE ESTE MANUAL
ESCANEOANDO EL CODIGO QR



BBVA Previsión AFP, ofrece a sus Asegurados Titulares con una Pensión por Jubilación y/o Pensión por Invalidez el **Servicio de Abono en Cuenta**, el cual es totalmente gratuito y permite habilitar el pago de su pensión en su cuenta bancaria a partir del primer día hábil de mes; permitiendo de esta manera hacer efectivo el cobro a través de los cajeros automáticos disponibles a nivel nacional.

REQUISITOS:

- ☒ Carta de Solicitud de Pago mediante Abono en Cuenta, la cual debe contar con la firma del asegurado Titular (ver modelo adjunto).
- ☒ Extracto bancario o Comprobante donde figure el nombre del asegurado titular (cuenta unipersonal) y el número de cuenta bancaria, la misma que debe ser caja de ahorro en moneda nacional
- ☒ Documento de Identidad vigente

Nota.- Los requisitos mencionados tienen que estar nítidos, legible y en formato PDF, de lo contrario el sistema no le permitirá adjuntar la misma.

- BANCO BISA
- BANCO NACIONAL
- BANCO MERCANTIL
- BANCO UNION
- BANCO ECONOMICO
- BANCO GANADERO
- BANCO DE CREDITO
- BANCO SOL
- BANCO FIE
- BANCO FASSIL
- BANCO ECOFUTURO
- BANCO FORTALEZA
- BANCO PRODEM
- COOPERATIVA JESUS NAZARENO
- LA PRIMERA ENTIDAD FINANCIERA DE VIVIENDA

Puede ingresar a la Sucursal Virtual a través de
una Computadora o por el Celular a:

Sucursal Virtual
www.prevision.com.bo



SOLICITUD DE ABONO EN CUENTA DE JUBILACIÓN E INVALIDEZ

Descargar carta solicitud de pago mediante abono en cuenta



Tipo de Prestación

Jubilación

Jubilación

Invalidez

Jubilación e Invalidez

Datos del Asegurado

Tipo de Documento de Identidad

☒ CI

☐ Pasaporte

☐ CE

Número de documento de identidad

2822589

Complemento alfanumérico (solo en caso de cédula duplicada)

Lugar de emisión (CI)

SANTA CRUZ

Paso 1.

• Descargar Carta de Solicitud de Pago mediante Abono en Cuenta:

Imprimir, llenar los datos, firmar y adjuntar en formato PDF

• Seleccionar Tipo de Pensión:

Jubilación, Invalidez o ambas, según corresponda.

• Departamento:

Seleccionar el departamento donde se encuentra el asegurado.

DATOS DEL ASEGURADO

• Tipo de Documento:

Habilitado para CI, CE, Pasaporte.

• Número de Documento de Identidad:

Digitar el número del documento correspondiente.

• Complemento alfanumérico (solo en caso de cédula duplicada).

• Lugar Emisión de CI:

Seleccionar el departamento de emisión del Documento de Identidad.

Llenado del Formulario Solicitud de Abono en Cuenta (Datos del Asegurado)

Fecha de nacimiento
02/10/1955

Teléfono fijo / celular
70986523

Dirección
AV. SANTOS DUMONT 865

Banco
BANCO GANADERO

Número de cuenta
1028547930

Verificación de correo
Correo electrónico
etorrez@gmail.com

Enviar código

- **Fecha de Nacimiento:** Digitar Fecha de Nacimiento
- **Teléfono:** Numero de Celular obligatorio
- **Dirección:** Domicilio del Asegurado

Paso 2.

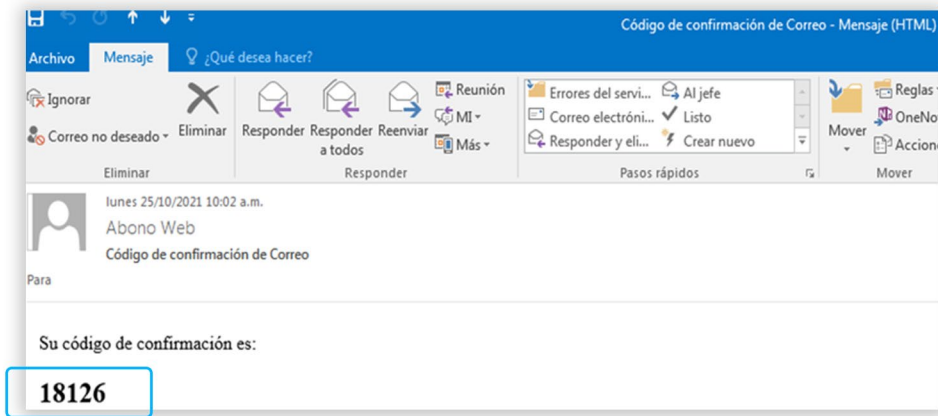
DATOS DE LA CUENTA BANCARIA

- **Banco:** Seleccionar la Entidad Financiera donde el asegurado tiene una cuenta bancaria.
- **Número de Cuenta:** Digitar el Numero de Cuenta sin espacio y sin guion.

Paso 3.

- **Verificación de Correo Electrónico:** Dirección de correo electrónico obligatorio para enviarle el código de acceso al asegurado.

Notificación de Código (Correo Electrónico del asegurado)



Copiar Código

- Digitar el Código de acceso que se envió al correo electrónico del asegurado.
- Oprimir el botón "Verificar Código"

Paso 3.

ARCHIVOS ADJUNTOS

- Adjuntar obligatoriamente los respaldos solicitados, los cuales deben estar digitalizados en formato PDF, de lo contrario no serán procesados.
- Digitar el código CAPTCHA
- Oprimir el botón "Registrar Solicitud"

Verificación de correo

Correo electrónico
Eetorrez@gmail.com

Enviar código

Código confirmación
18126

Verificar código

Archivos Adjuntos

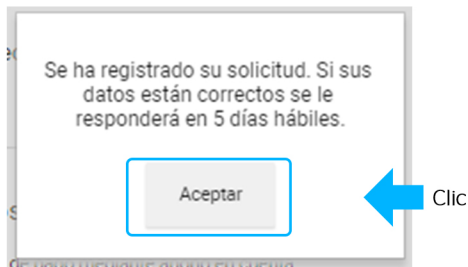
- Carta solicitud de pago mediante abono en cuenta
- Fotocopia del documento de identidad
- Extracto bancario

MZ1M6
Click to change

Ingresar el Texto
Ingresar el Texto

Registrar Solicitud

Una vez el asegurado finalice con el llenado de los datos del Formulario de Solicitud de Abono en Cuenta, se genera automáticamente el siguiente mensaje:



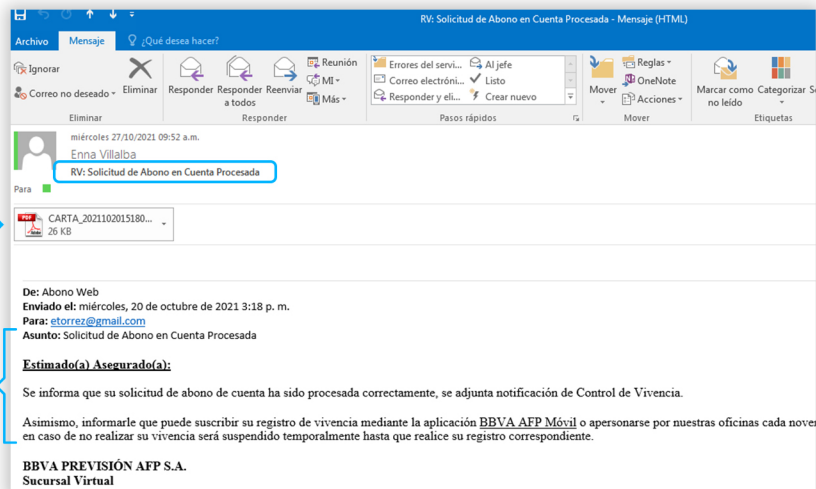
Finalmente cuando el asegurado oprime el botón **"Aceptar"** inmediatamente le llegará una notificación a su correo electrónico, como se puede ver a continuación:

Notificación de Solicitud Registrada (Correo Electrónico del Asegurado)



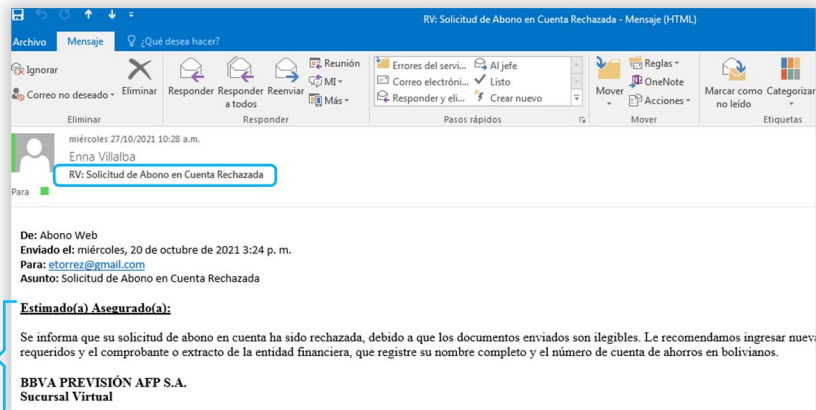
Una vez la Administradora revisa la solicitud cargada por el Asegurado y en caso que cumpla con todos los requisitos, procede a enviar al asegurado dentro de los 5 días hábiles el siguiente correo:

Descargar Carta
Control Vivencia



Una solicitud de Abono en Cuenta puede ser Rechazada por los siguientes motivos:

- Documentación Ilegible
- Documentación No Válida
- No permite Descargar los archivos adjuntos



Respuesta al
Asegurado